

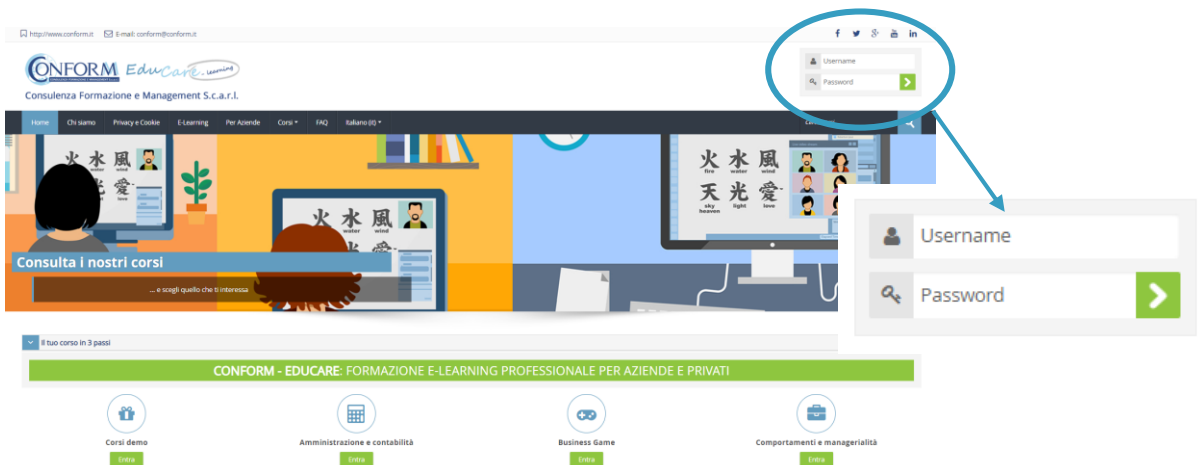
PIATTAFORMA E-LEARNING

Guida all'utente

www.educare.conform.it

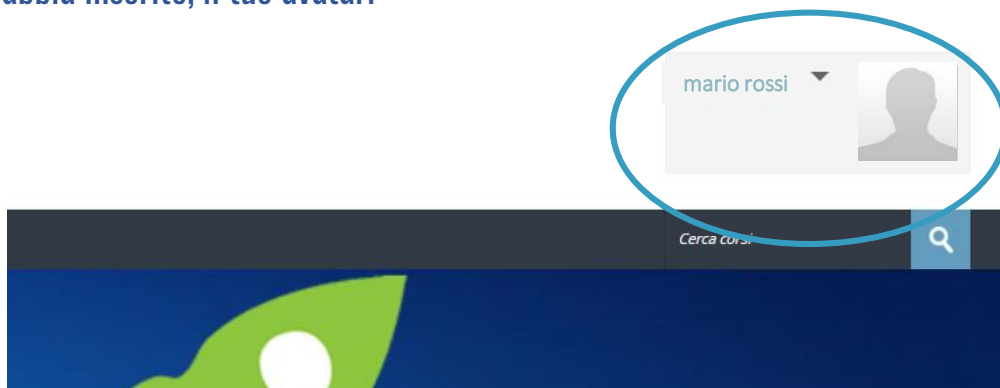
GUIDA PER L'UTENTE

Per fruire dei prodotti multimediali, collegati al portale e-learning di Conform Scarl <http://educare.conform.it/> dal browser Google Chrome e accedi alla piattaforma e-learning effettuando il login nell'apposito box in alto a sinistra, come di seguito mostrato:

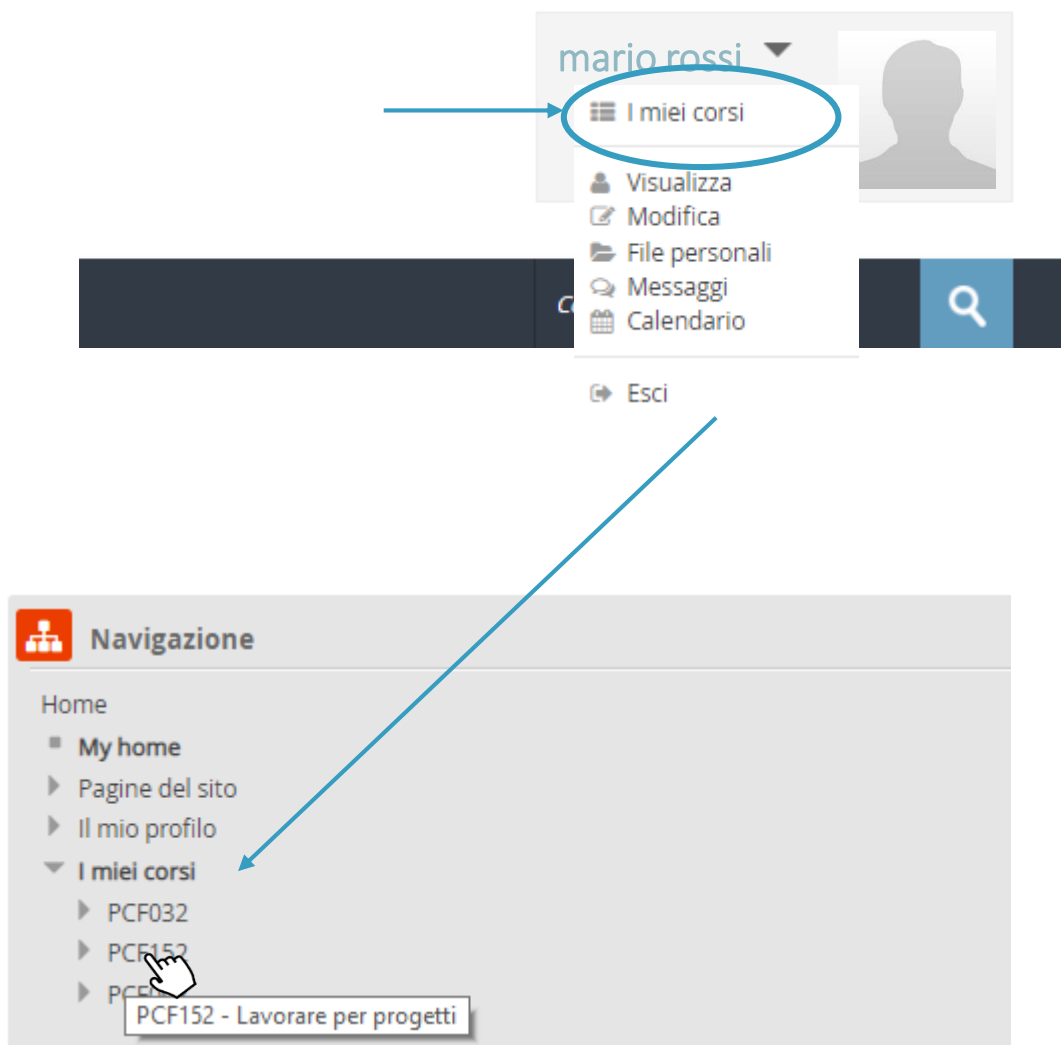


Per fare ciò, avrai bisogno delle credenziali di accesso che ti sono state fornite: username e password.

Dopo aver effettuato il login, in alto a destra vedrai comparire il tuo nome e, qualora tu lo abbia inserito, il tuo avatar.



Per fruire dei corsi a te assegnati ti basterà cliccare sulla freccina affianco al tuo nome, come di seguito mostrato, e selezionare la voce “I miei corsi”, dove troverai l’elenco dei corsi ai quali sei stato iscritto.



Entrando nel corso, in questo caso a titolo esemplificativo, si è scelto il corso «Lavorare per progetti», basta cliccare sul *pacchetto scorm* dell'unità che si intende visionare.


Home / I miei corsi / Comportamenti e managerialità / PCF152



Tutorial

 Lavorare per progetti

Test di verifica

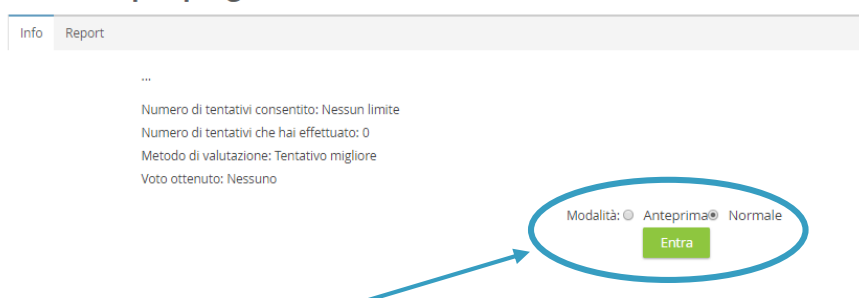
 Test - Lavorare per progetti

Condizioni per l'accesso: Aver ottenuto o superato la valutazione richiesta in **Lavorare per progetti**

Lo *scorm* consente di avere il tracciamento dell'attività svolta dai beneficiari della formazione, disponendo così dei tabulati generati dal sistema dai quali sarà possibile ricavare le informazioni in merito a ciascun iscritto alla fruizione del/dei corsi, con il dettaglio di quanto fruito per ciascuna unità, se è stato completato o meno il corso e in che percentuale e se sono stati superati i test di valutazione dell'apprendimento al termine di ciascuna unità.

Dopo aver selezionato l'unità, per accedere al prodotto è necessario cliccare sul pulsante “entra”, come di seguito mostrato:

Lavorare per progetti



Info Report

...

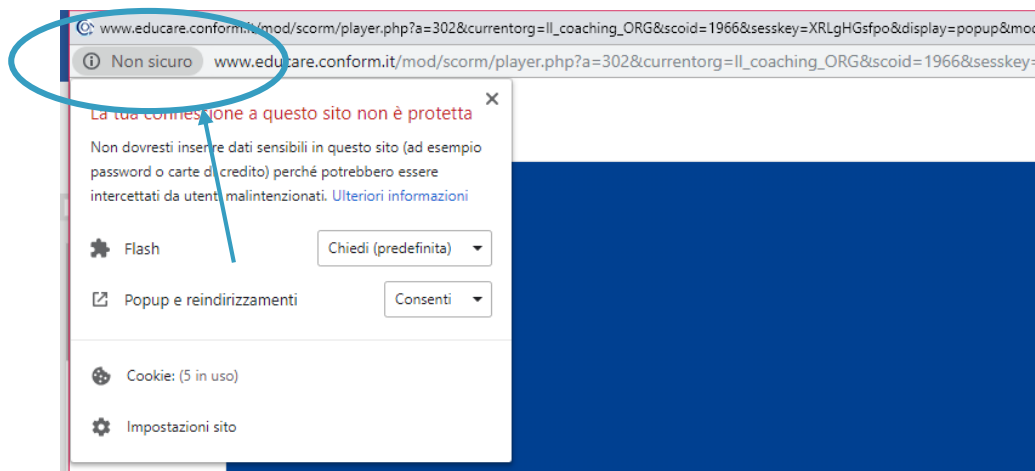
Numero di tentativi consentito: Nessun limite
Numero di tentativi che hai effettuato: 0
Metodo di valutazione: Tentativo migliore
Voto ottenuto: Nessuno

Modalità: ☐ Anteprima ☒ Normale

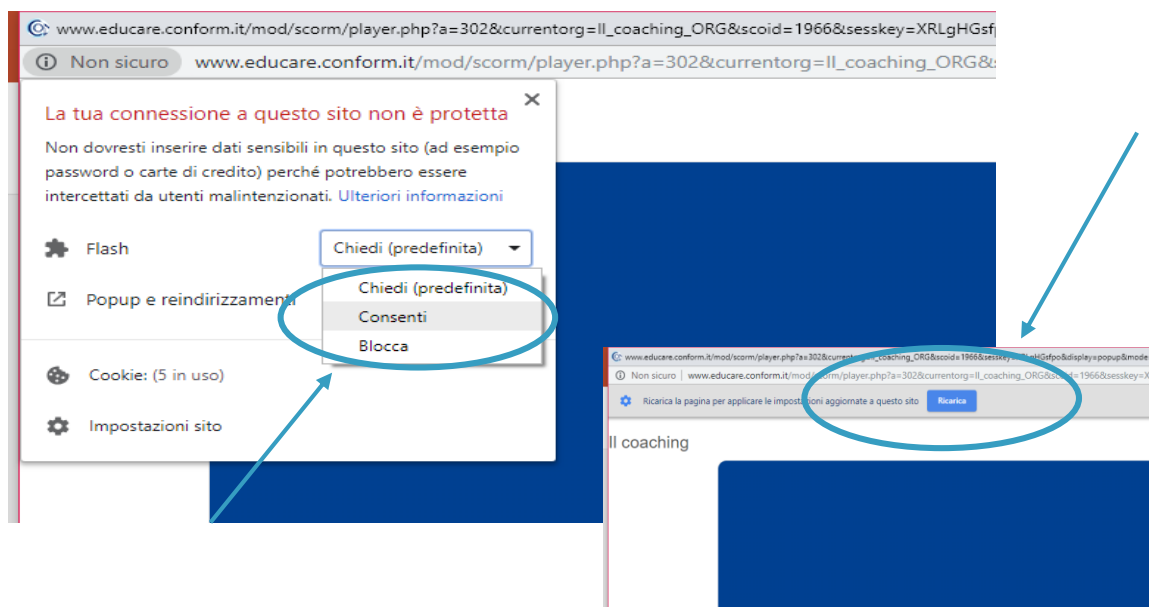
Entra

Per consentire il tracciamento e la corretta visualizzazione del prodotto, è necessario effettuare i seguenti passaggi:

1. Una volta lanciato il prodotto, cliccare sulla dicitura in alto a sinistra «non sicuro», come indicato nell'immagine sottostante.



2. Alla voce «Flash», cliccare sulla freccina accanto a «Chiedi (predefinita)» e selezionare la voce «CONSENTI». Chiudere la finestra cliccando sulla «x» e ricaricare la pagina.



La schermata precedentemente visualizzata si aggiornerà ad ogni accesso in piattaforma, con la percentuale di completamento dell'unità, come mostrato di seguito:

Lavorare per progetti

Info Report

...

Numero di tentativi consentito: Nessun limite
Numero di tentativi che hai effettuato: 1
Valutazione del tentativo 1: 6%
Metodo di valutazione: Tentativo migliore
Voto ottenuto: 6%

Elimina tutti i tentativi SCORM

Modalità: ☐ Anteprima ☒ Normale

Entra

Come specificato in piattaforma, l'accesso al test finale predisposto al termine di ciascuna unità, è subordinato alla fruizione di almeno l'80% dell'unità selezionata. A questo punto, vedrai che il *pacchetto scorm* del test diventerà di un colore più vivo e sarà cliccabile.

Tutorial



Lavorare per progetti

Test di verifica



Test - Lavorare per progetti

Condizioni per l'accesso: Aver ottenuto o superato la valutazione richiesta in **Lavorare per progetti**

N.B. Il test va iniziato e completato in un'unica sessione, altrimenti non sarà più possibile accedervi.



Contatti diretti per eventuali mal funzionamenti o
difficoltà di utilizzo della piattaforma:

Dott. Sandro Santaniello - 3291985730

webmaster@conform.it

Dott.ssa Sara Marini - 3898357013

comunicazione@conform.it



Collina Liguorini

83100 – Avellino

Tel. 0039-0825-1805405/06

Fax 0039-0825-756359

Email: conform@conform.it

Pec: conform@certificazioneposta.it

www.conform.it